

ITED

The Institute for Technical Education Development

สำนักพัฒนาเทคนิคศึกษา

The Institute for Technical Education Development มหาวิทยาลัยเทคโนโลยีพระจอมเกล้าพระนครเหนือ พัฒนาค้น พัฒนาการศึกษาและเทคโนโลยี เพื่อการแข่งขันสู่สากล

คู่มือการใช้งานระบบอีเลิร์นนิง

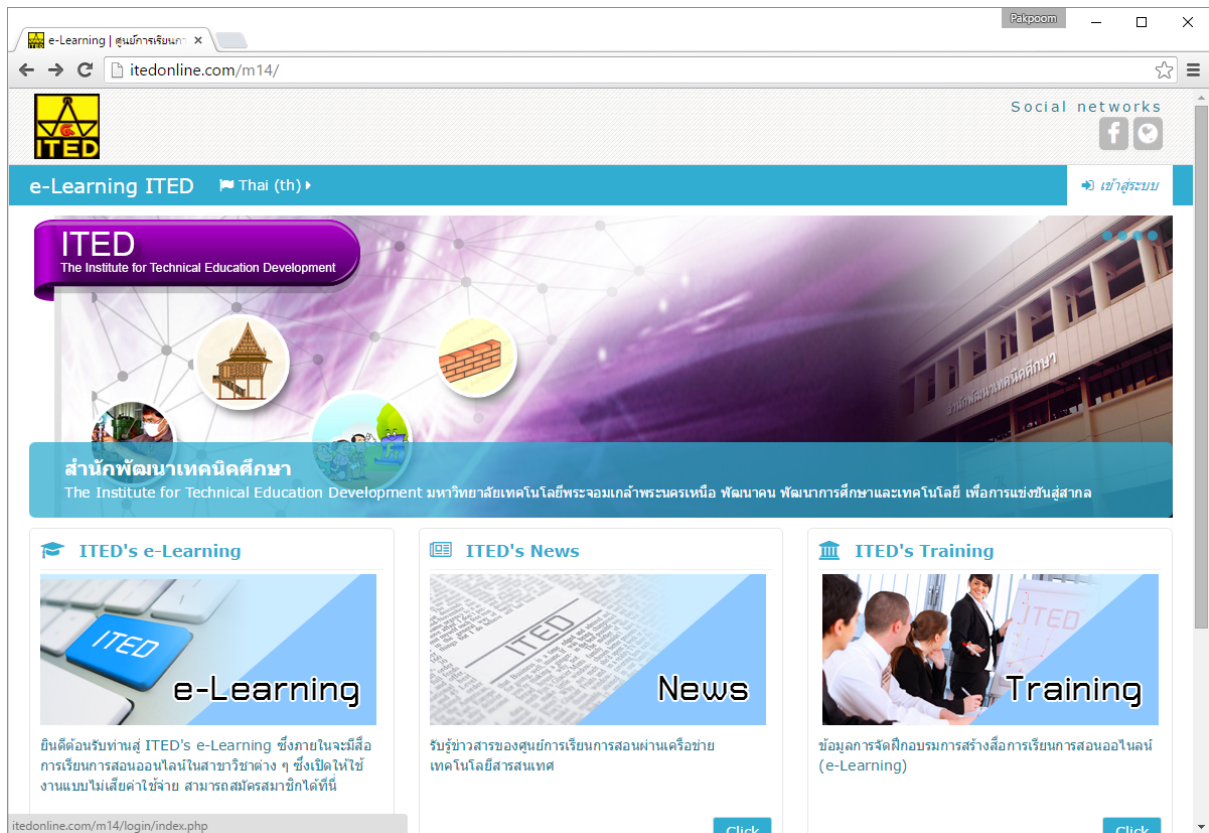
ITED's eLearning

(ส่วนของผู้เรียน)

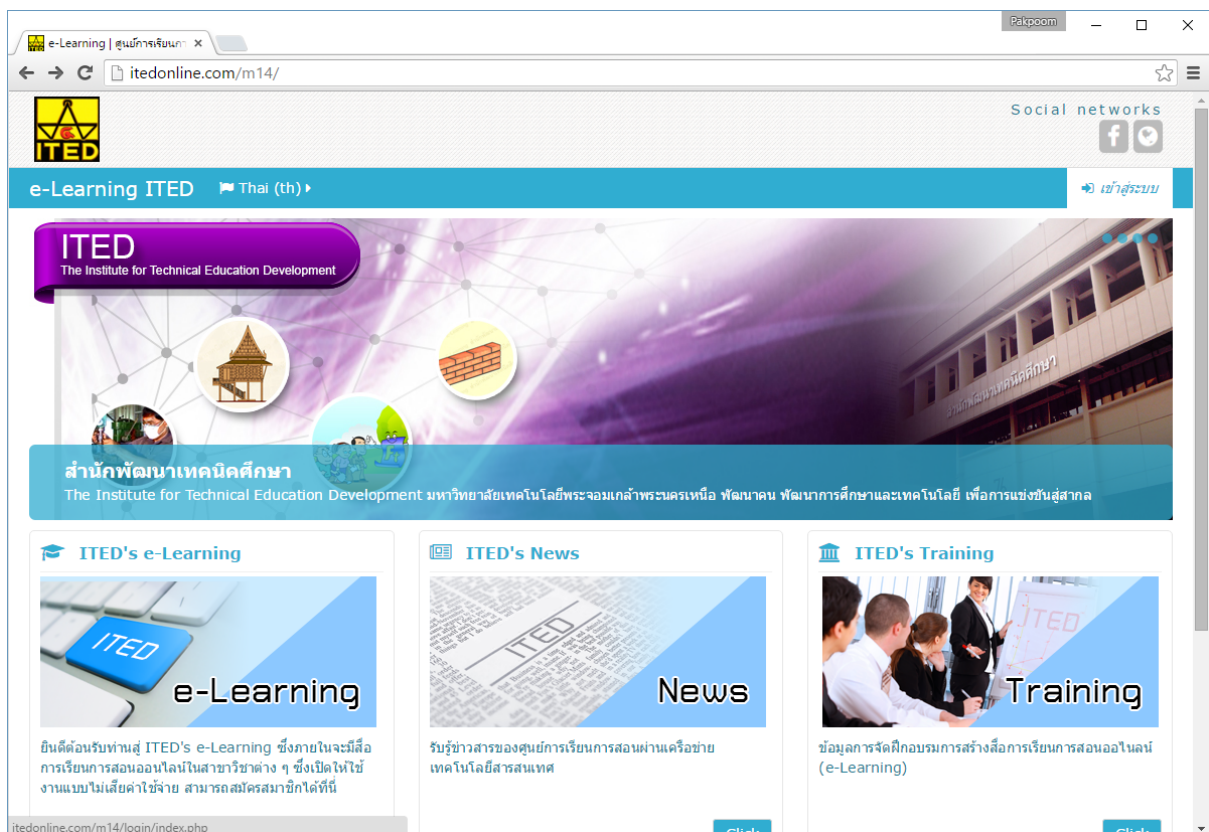
คู่มือการใช้งานระบบอีเลิร์นนิง : ITED's eLearning (ส่วนของผู้เรียน)

การลงทะเบียนเข้าใช้งาน

1. เปิดโปรแกรมดูเว็บไซต์ (Browser) และพิมพ์ URL : www.itedonline.com



2. คลิกปุ่ม “เข้าสู่ระบบ” เพื่อเข้าสู่ระบบโดยสิทธิ์ของผู้ใช้งาน



3. ถ้ามี User และ Password สำหรับเข้าระบบแล้วให้กรอกชื่อผู้ใช้ และรหัสผ่าน และกดปุ่ม “เข้าสู่ระบบ”

เข้าสู่ระบบ

ชื่อผู้ใช้

รหัสผ่าน

☐ Remember username

ลืมชื่อผู้ใช้หรือรหัสผ่าน ?

เว็บเบราว์เซอร์ที่คุณใช้ต้องอนุญาตให้รับ cookies

บุคคลทั่วไปสามารถเข้าชมได้เฉพาะรายวิชาที่มี สัญลักษณ์หน้าคนติดอยู่ นั่นคือ อนุญาตให้บุคคลทั่วไปเข้าศึกษาได้ นอกนั้น สำหรับท่านที่เป็นสมาชิกเท่านั้น

เข้าสู่ระบบในฐานะบุคคลทั่วไป

คุณเข้ามาที่นี่เป็นครั้งแรกหรือเปล่าคะ

เงื่อนไขการเข้าใช้งานระบบอีเลิร์นนิ่ง ITED's eLearning

1. เข้าหน้าสมัครเป็นสมาชิก (New Account) และใส่ข้อมูลของท่านให้ครบถ้วน
2. จากนั้นระบบจะส่งอีเมลให้ท่านตามที่ได้ลงทะเบียนไว้
3. เปิดอีเมล และทำการกดลิงค์เพื่อยืนยันการเข้าใช้งานระบบ
4. หลังจากยืนยันท่านสามารถเลือกเข้าบทเรียนที่ท่านต้องการได้
5. เมื่อเลือกบทเรียนที่ท่านต้องการแล้วท่านจะต้องลงทะเบียนตัวท่านเข้าสู่บทเรียน enrolment key
6. ถ้าท่านไม่สามารถเข้าบทเรียน หรือเข้าใช้งานระบบได้กรุณาติดต่อผู้ดูแลระบบ (pakasa5@hotmail.com)

ขั้นตอนการลงทะเบียนเข้าใช้งานระบบ eLearn...

4. เมื่อเข้าสู่ระบบเรียบร้อยแล้ว ระบบจะแสดงชื่อของผู้ใช้งานด้านขวาของระบบ และท่านสามารถเข้าใช้งานบทเรียนได้ทันที (เฉพาะบทเรียนที่เปิดสิทธิ์ให้สามารถใช้งานได้)

ITED's e-Learning

ยินดีต้อนรับท่านสู่ ITED's e-Learning ซึ่งภายในจะมีสื่อการเรียนการสอนออนไลน์ในสาขาวิชาต่าง ๆ ซึ่งเปิดให้ใช้งานแบบไม่เสียค่าใช้จ่าย สามารถสมัครสมาชิกได้ทันที

Click

ITED's News

รับข่าวสารของศูนย์การเรียนการสอนผ่านเครือข่ายเทคโนโลยีสารสนเทศ

Click

ITED's Training

ข้อมูลการจัดฝึกอบรมการสร้างสื่อการเรียนการสอนออนไลน์ (e-Learning)

Click

CALENDAR

พฤศจิกายน 2015

อา.	จ.	อ.	พ.	พ.	ศ.	ส.
	1	2	3	4	5	6
7	8	9	10	11	12	13
14	15	16	17	18	19	20
21	22	23	24	25	26	27
28						

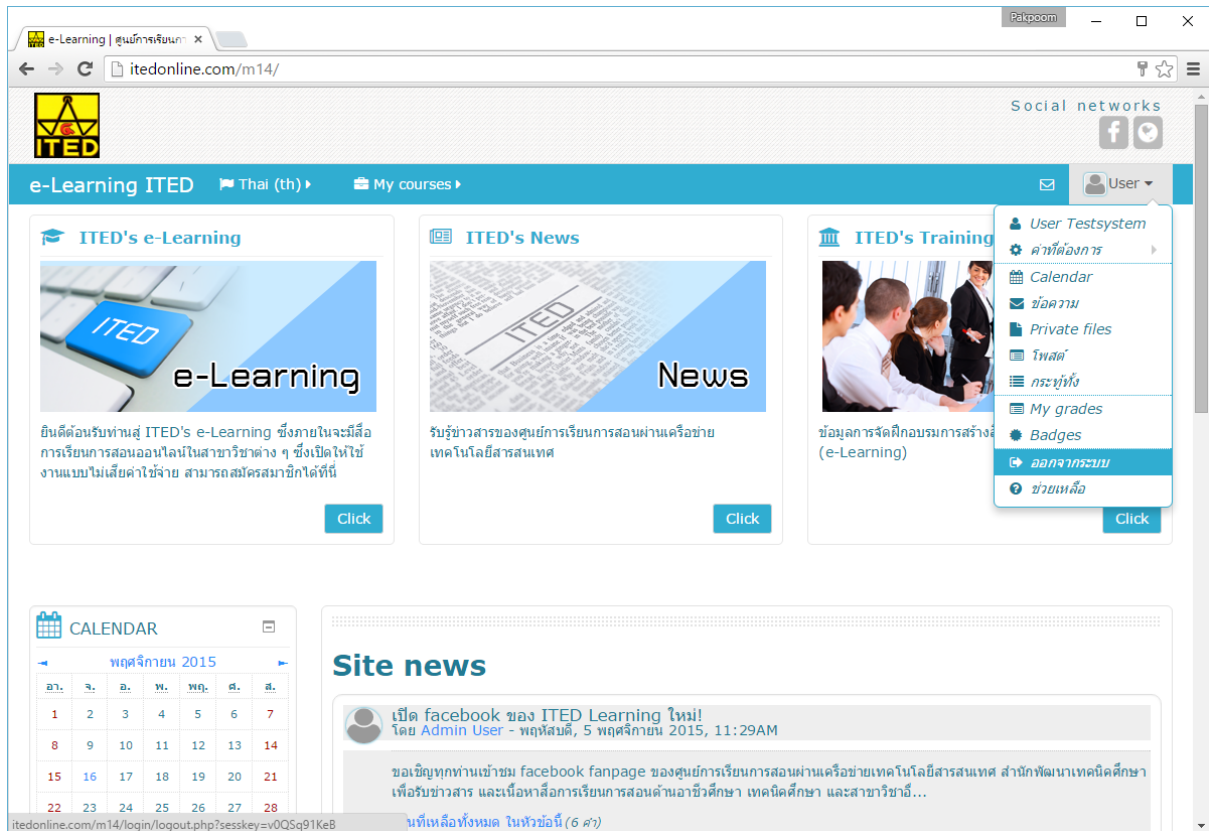
Site news

เปิด facebook ของ ITED Learning ใหม่!
โดย Admin User - พฤหัสบดี, 5 พฤศจิกายน 2015, 11:29AM

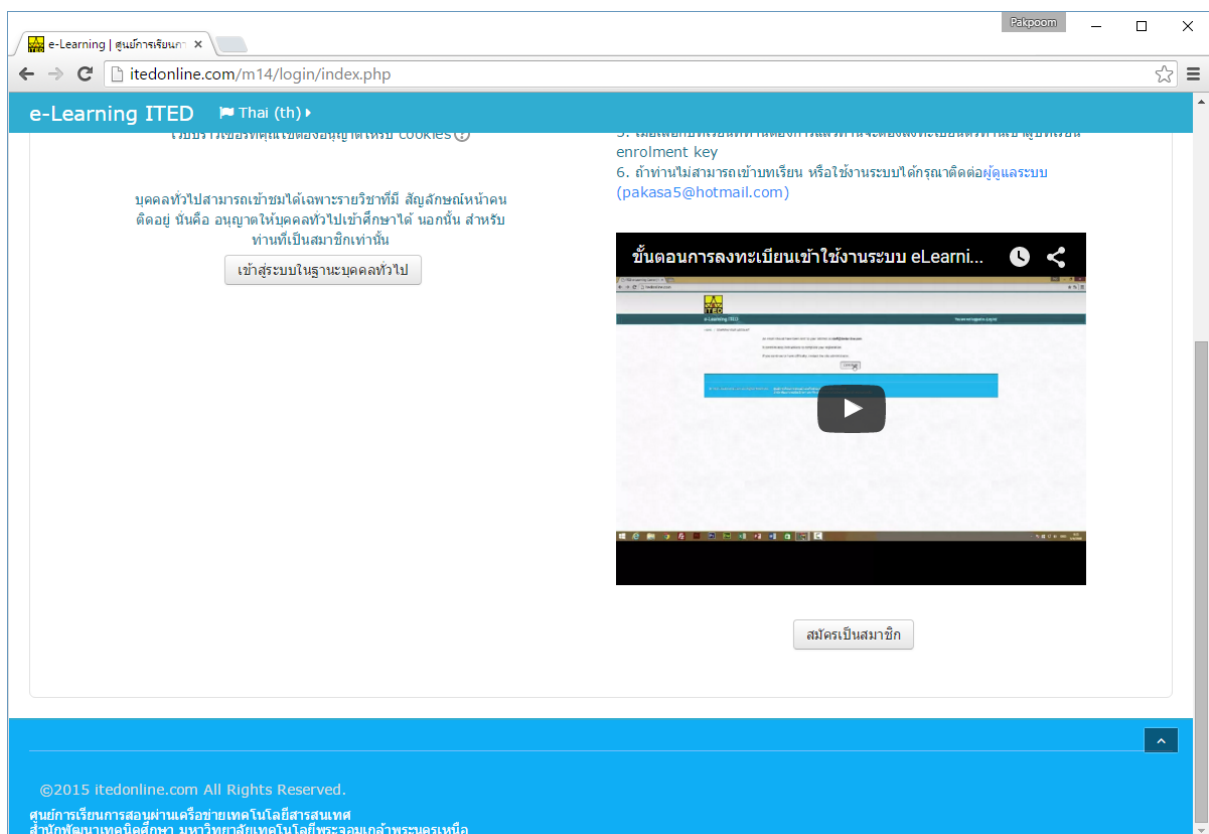
ขอเชิญทุกท่านเข้าชม facebook fanpage ของศูนย์การเรียนการสอนผ่านเครือข่ายเทคโนโลยีสารสนเทศ สำนักพัฒนาเทคนิคศึกษา เพื่อรับข่าวสาร และเนื้อหาการเรียนการสอนด้านอาชีวศึกษา เทคนิคศึกษา และสาขาวิชาชีพ...

อ่านที่เหลือทั้งหมด ในหัวข้อนี้ (6 คำ)

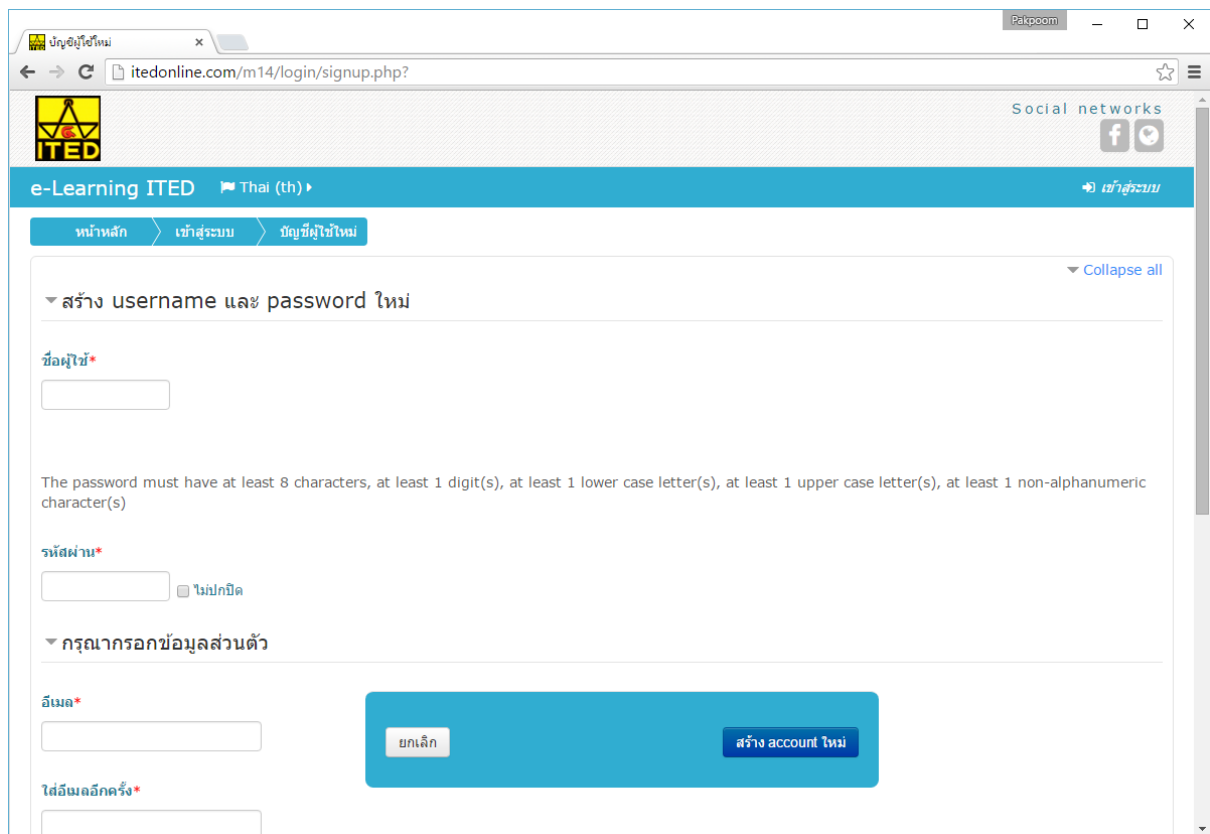
5. ถ้าต้องการออกจากระบบ หรือใช้งานระบบเสร็จแล้วให้คลิกที่ชื่อของผู้ใช้งาน และกดปุ่มออกจากระบบ



6. ในกรณีที่ยังไม่มีชื่อผู้ใช้ และรหัสผ่านให้ดูทางด้านขวาของหน้าเว็บไซต์ส่วนของการลงทะเบียนผู้ใช้ใหม่ ซึ่งจะมีเงื่อนไขการเข้าใช้งานเมื่ออ่านเสร็จสิ้นให้คลิกปุ่ม สมัครสมาชิก



7. ให้กรอกรายละเอียดชื่อผู้ใช้งาน และรหัสผ่านอีเมลที่ยังไม่เคยลงทะเบียน เมื่อกรอกเสร็จเรียบร้อยแล้ว



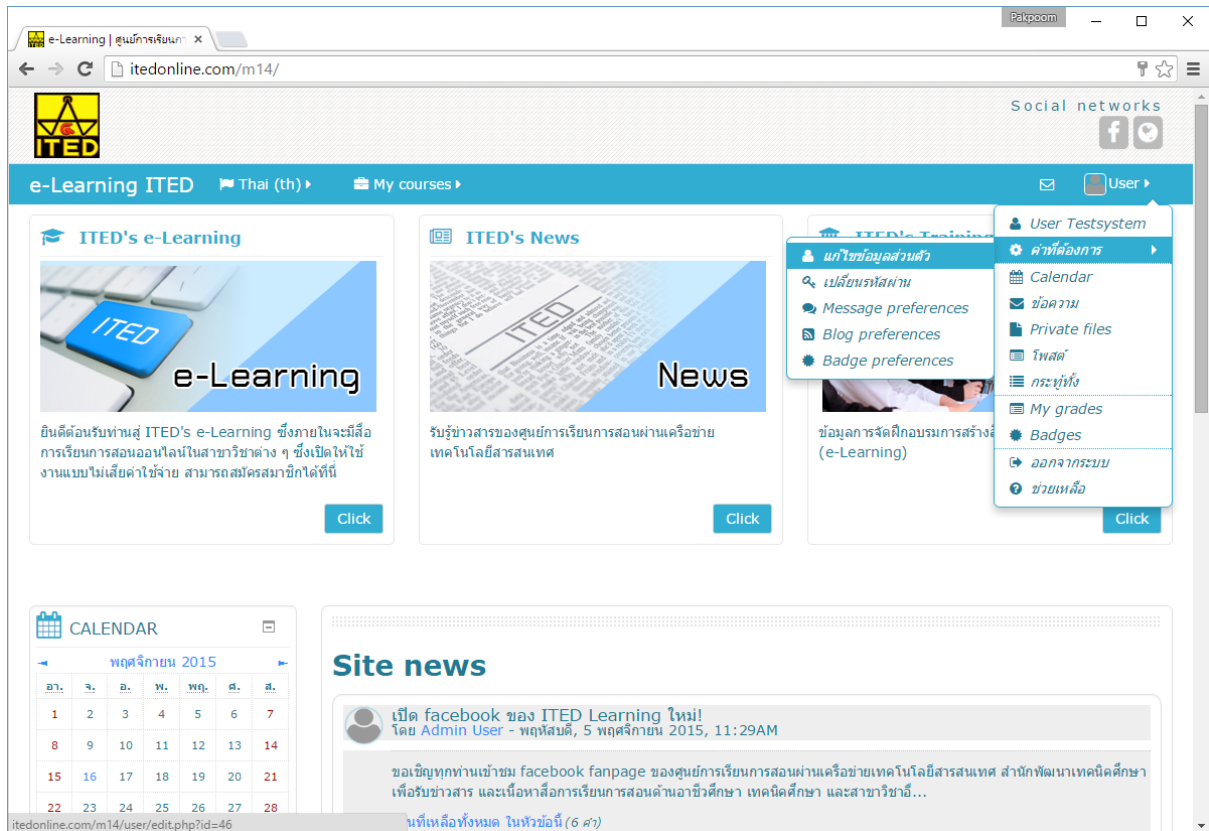
The screenshot shows a web browser window with the URL `itedonline.com/m14/login/signup.php?`. The page is titled "e-Learning ITED" and has a language selector set to "Thai (th)". The navigation menu includes "หน้าหลัก", "เข้าสู่ระบบ", and "บัญชีผู้ใช้ใหม่". The main content area is titled "สร้าง username และ password ใหม่" and contains the following fields and instructions:

- ชื่อผู้ใช้***: A text input field for the username.
- รหัสผ่าน***: A text input field for the password, with a "ไม่เปิดเผย" (Do not reveal) checkbox.
- อีเมล***: A text input field for the email address.
- ใส่อีเมลอีกครั้ง***: A text input field for re-entering the email address.

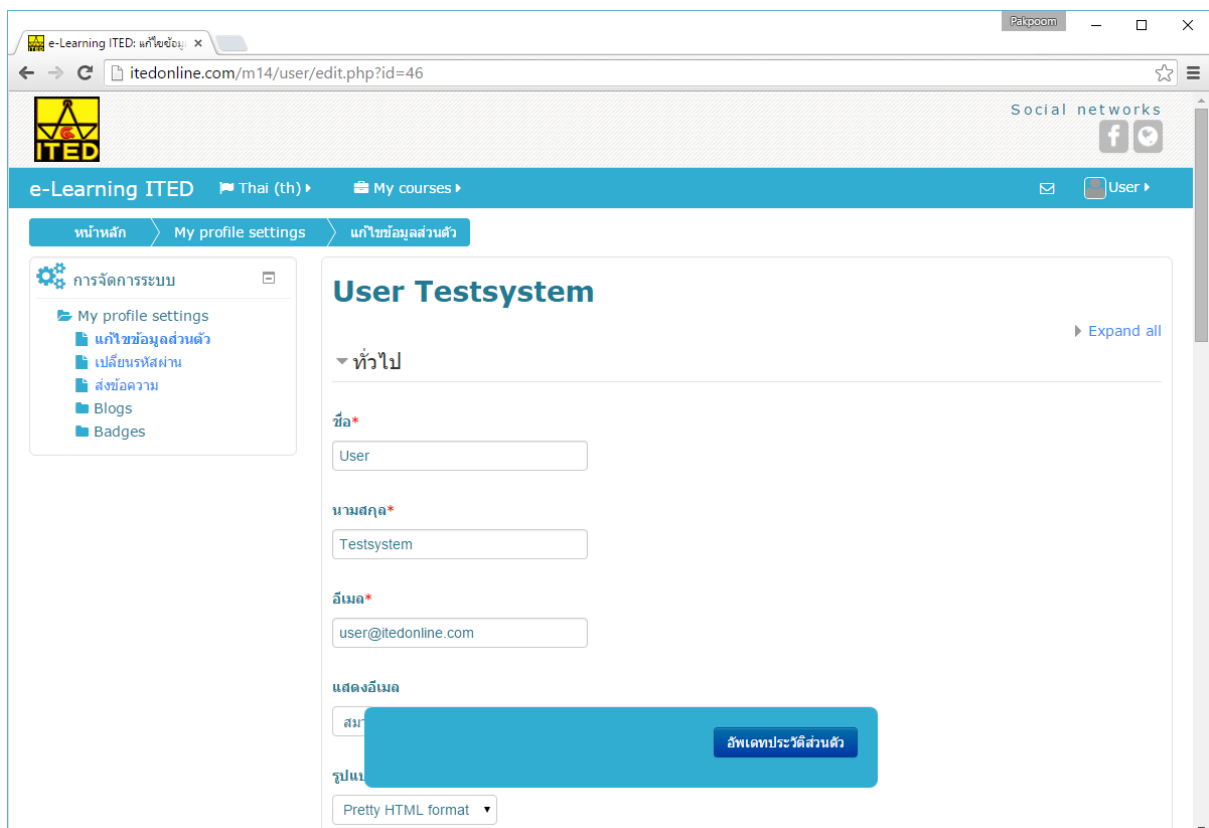
Below the email fields, there are two buttons: "ยกเลิก" (Cancel) and "สร้าง account ใหม่" (Create new account). A "Collapse all" link is located in the top right corner of the form area.

การแก้ไขข้อมูลส่วนตัว

1. เลือกเมนูด้านขวาของเว็บไซต์กดคลิกที่ชื่อผู้ใช้งาน → ค่าที่ต้องการ → แก้ไขข้อมูลส่วนตัว

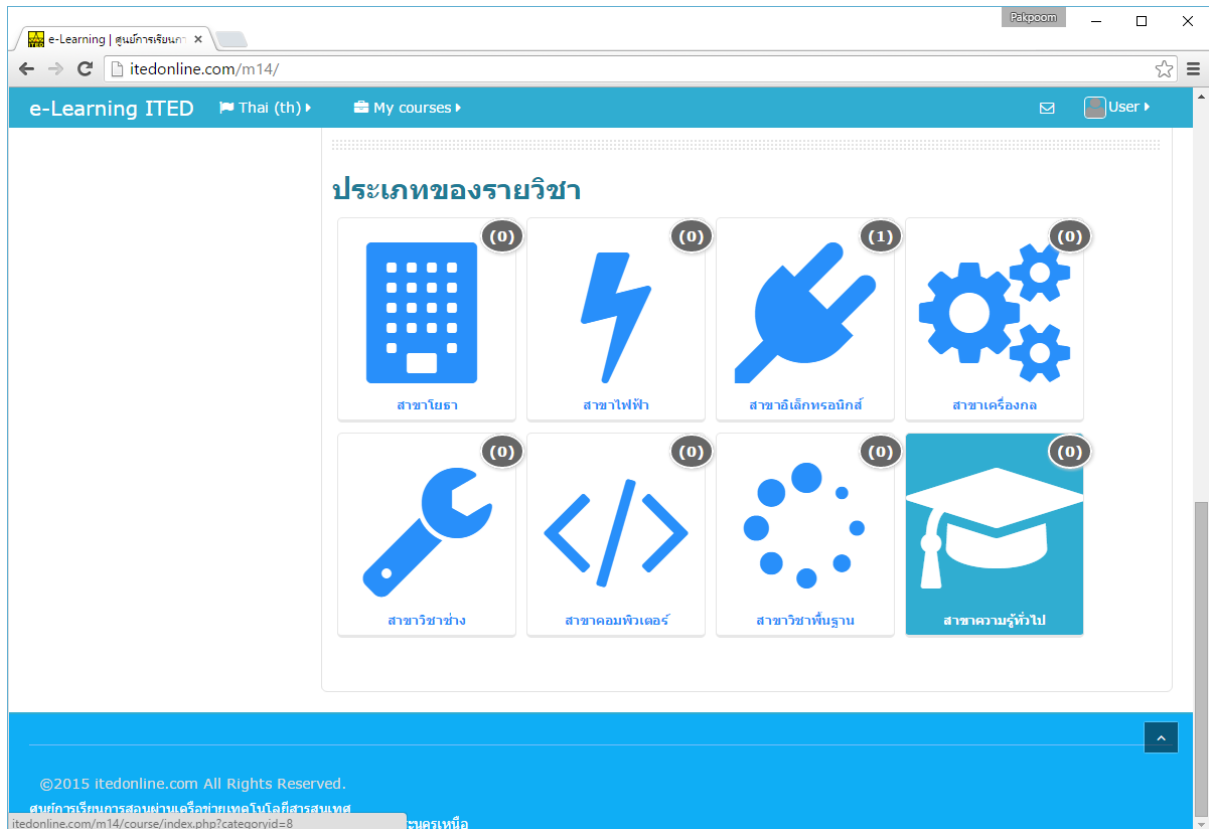


2. เลือกแก้ไขข้อมูลที่ต้องการ เมื่อเสร็จแล้วให้คลิกปุ่ม อัปเดตประวัติส่วนตัว

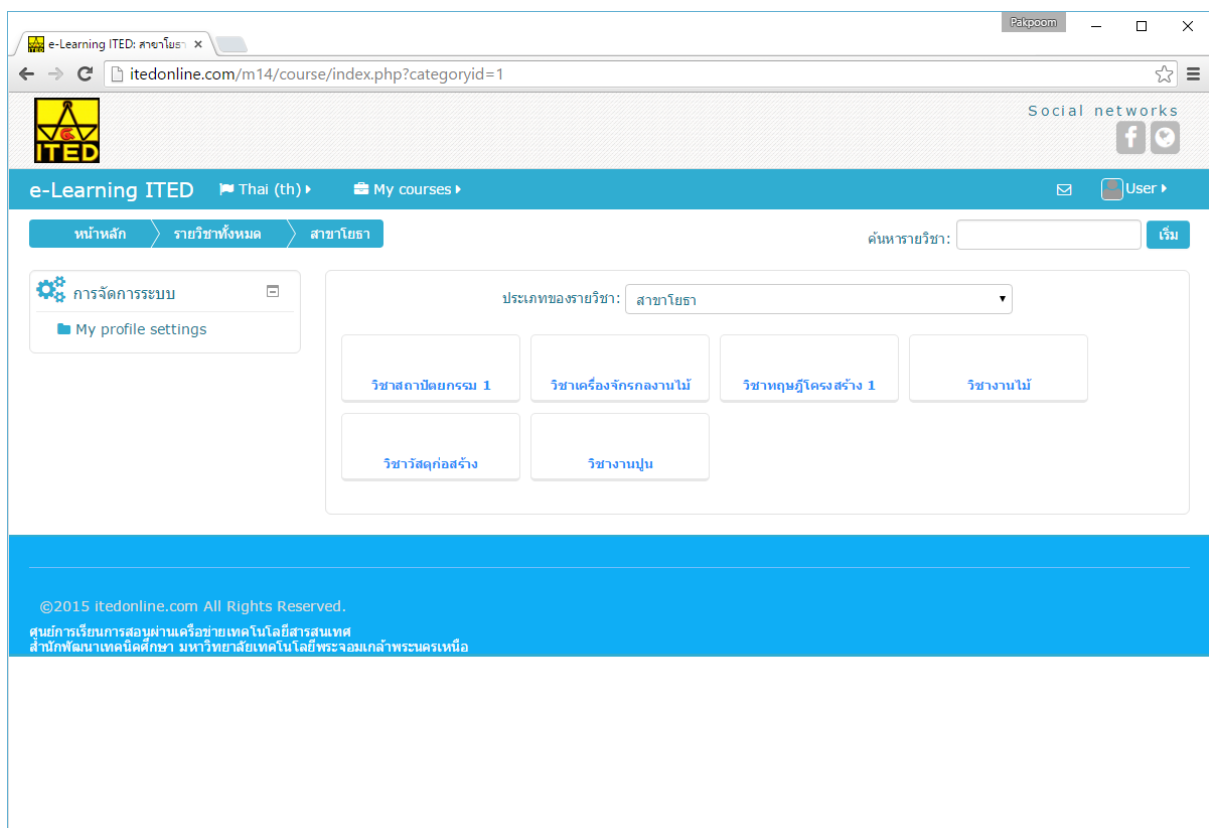


การใช้งานเนื้อหาบทเรียน

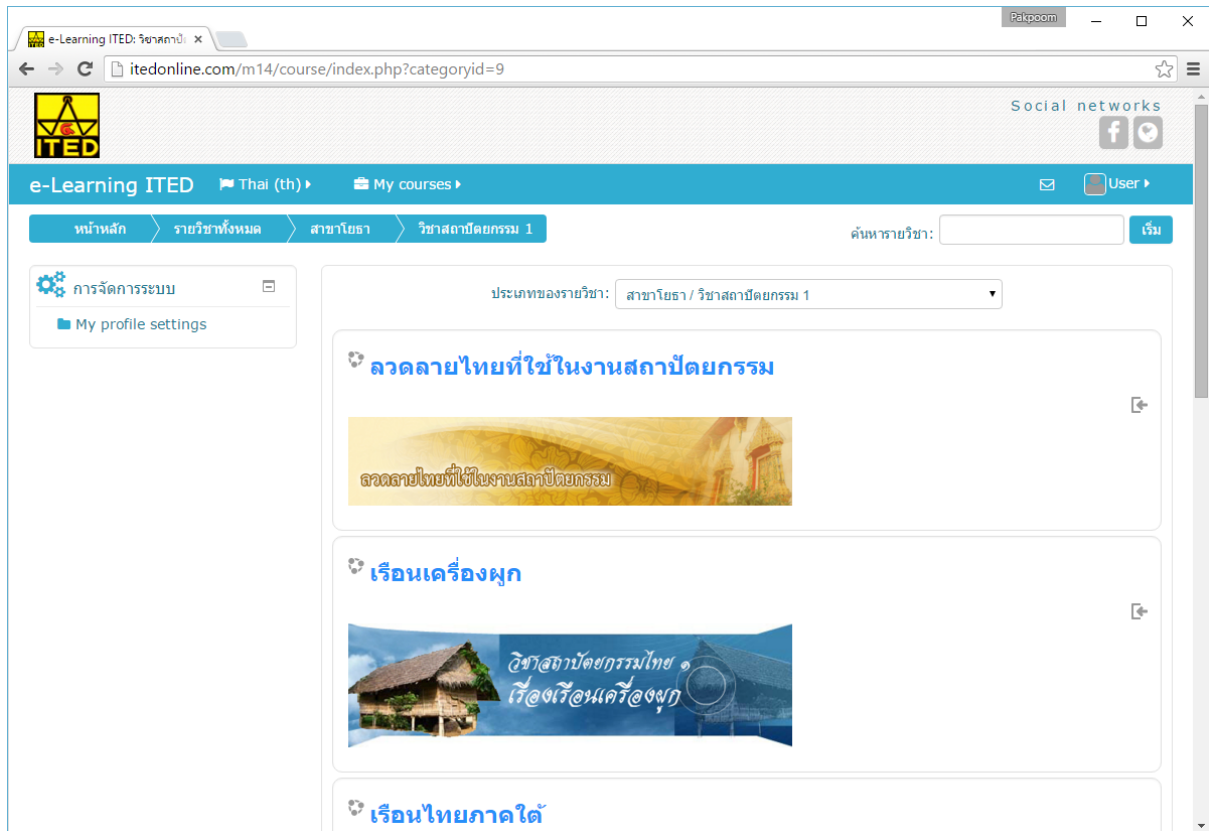
1. เข้าสู่ระบบด้วยชื่อผู้ใช้ที่สมัครไว้กับระบบ ผู้ใช้งานสามารถเข้าบทเรียนได้โดยการเลือกประเภทวิชาที่ระบุไว้



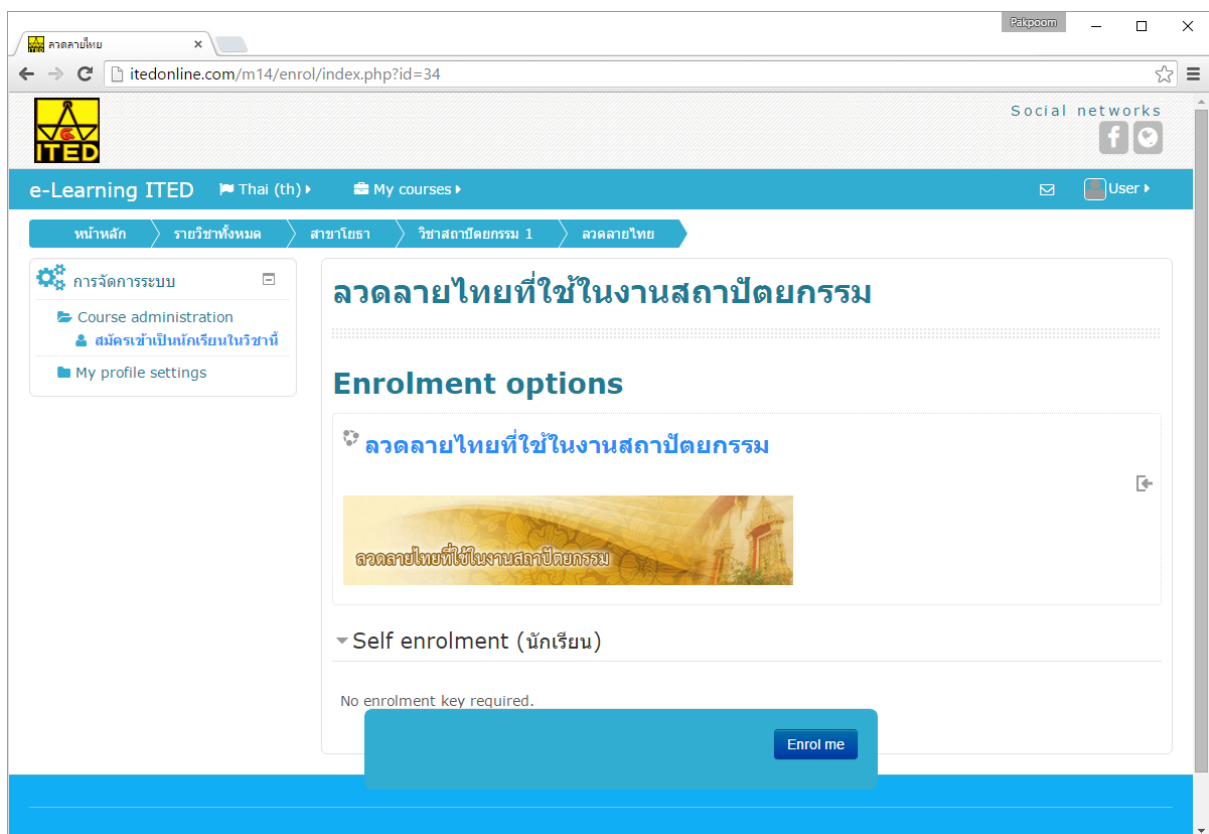
2. เมื่อเลือกประเภทวิชาเสร็จระบบจะแสดงรายการวิชาให้เลือกอีกครั้ง



3. เมื่อเลือกวิชาเสร็จ ระบบจะให้ท่านเลือกเนื้อหาที่ต้องการศึกษา



4. ในกรณีที่เลือกเนื้อหาแล้ว ถ้าท่านยังไม่เคยเข้าบทเรียนระบบจะแสดงข้อความเพื่อให้ท่านลงทะเบียนเพื่อเข้าเรียนเนื้อหา โดยให้ท่านกดปุ่ม Enrol me



5. แสดงหน้าเนื้อหาที่ได้ลงทะเบียนเสร็จแล้ว

The screenshot displays the ITED e-Learning platform interface. At the top, there is a navigation bar with the ITED logo, language selection (Thai), and user information. Below this, a breadcrumb trail shows the user's path: หน้าหลัก > วิชาเรียนของฉัน > สาขาโยธา > วิชาสถาปัตยกรรม 1 > ลวดลายไทย. The main content area features a large banner with the title "ลวดลายไทยที่ใช้ในงานสถาปัตยกรรม" and a list of resources: News forum, บทนำ, วัตถุประสงค์, and Social forum. Below the resources, a section titled "หัวข้อ 1" (Topic 1) contains a link to "แบบทดสอบก่อนเรียน" (Pre-test). The right sidebar contains several widgets: a "MINDMAP COURSE" with a cloud icon, a "ระดับการใช้งาน" (Usage level) progress bar showing 0% progress, and a "การจัดการระบบ" (System management) section with links to Course administration, Logout, Thai patterns, All content, and My profile settings.

Page title: ลวดลายไทยที่ใช้ในงานสถาปัตยกรรม

Navigation: หน้าหลัก > วิชาเรียนของจีน > สาขาโยธา > วิชาสถาปัตยกรรม 1 > ลวดลายไทย

Left sidebar:

- News forum
- หน้า
- วัดประสงศ์
- Social forum

Main content area:

หัวข้อ 1

แบบทดสอบก่อนเรียน

หัวข้อ 2

บ่อเกิดของลวดลายไทย

Right sidebar:

- MINDMAP COURSE
- ระดับการใช้งาน
- Progress: 0%
- การจัดการระบบ
- Course administration
- ออกจากความเป็นสมาชิกของลวดลายไทย
- คะแนนทั้งหมด
- My profile settings

Callout boxes:

- MindMap แสดงรายการเนื้อหาภาพรวม
- ดูสถานะการเรียนรู้ในแต่ละหัวข้อ

- เมื่ออยู่ในหน้าบทเรียน จะมีการทำกิจกรรมเพื่อการเก็บคะแนน ก่อนการเรียนรู้ และหลังเรียน

The screenshot shows the ITED e-Learning platform. The main content area displays the course title 'ลวดลายไทยที่ใช้ในงานสถาปัตยกรรม' (Thai Patterns Used in Architectural Work). Below the title is a banner image. To the left of the banner are icons for 'News forum', 'บทนำ' (Introduction), 'วิดีโอประสมค์' (Video Montage), and 'Social forum'. Below the banner are two sections labeled 'หัวข้อ 1' (Topic 1) and 'หัวข้อ 2' (Topic 2). A sidebar on the right contains a 'MINDMAP COURSE' section with a cloud icon, a 'ระดับการใช้งาน' (Usage Level) section with a progress bar labeled 'NOW' and 'Progress: 0%', and a 'การจัดการระบบ' (System Management) section with links for 'Course administration', 'ออกจากกระเป็นสมาชิกของลวดลายไทย' (Log out of Thai Pattern member), 'คะแนนทั้งหมด' (Total Score), and 'My profile settings'.

- แบบทดสอบก่อนเรียน ซึ่งอยู่ด้านบนหรือหัวข้อแรกของบทเรียน

This screenshot is identical to the one above, but with a blue callout bubble pointing to the 'แบบทดสอบก่อนเรียน' (Pre-test) link under 'หัวข้อ 1' (Topic 1). The bubble contains the text 'คลิกเพื่อทำแบบทดสอบ' (Click to take the test).

3. หรือแบบทดสอบหลังเรียน ซึ่งอยู่ด้านล่างหรือหัวข้อสุดท้ายของเนื้อหา

The screenshot shows a web browser window displaying the ITED e-Learning platform. The address bar shows the URL `itedonline.com/m14/course/view.php?id=34`. The page header includes the ITED logo, language selection (Thai), and a user profile. The main content area lists several resources: 'ลายประจายาน', 'ลายพุ่ม 1', 'ลายพุ่ม 2', 'ลายดาว', and 'e-book ประเภทของลายไทยพื้นฐาน'. Below these is 'หัวข้อ 5' (Topic 5) with a decorative graphic and the text 'แหล่งค้นคว้าเพิ่มเติมความรู้' (Additional knowledge sources). It lists 'ศูนย์การเรียนรู้ และอนุรักษ์ ศิลปกรรมประจำชาติไทย The Learning Center Conservation Thai of Fine arts' and 'ขอขอบคุณสถานที่ถ่ายรูป' (Thank you to the photo location). The next section is 'หัวข้อ 6' (Topic 6), which contains a link 'แบบทดสอบหลังเรียน' (Post-test). A blue callout bubble with the text 'คลิกเพื่อทำแบบทดสอบ' (Click to take the test) points to this link. The footer contains copyright information: '©2015 itedonline.com All Rights Reserved.' and the name of the organizing institution.

e-Learning ITED Thai (th) My courses User

ลายประจายาน
ลายพุ่ม 1
ลายพุ่ม 2
ลายดาว
e-book ประเภทของลายไทยพื้นฐาน

หัวข้อ 5

แหล่งค้นคว้าเพิ่มเติมความรู้

ศูนย์การเรียนรู้ และอนุรักษ์ ศิลปกรรมประจำชาติไทย The Learning Center Conservation Thai of Fine arts
ขอขอบคุณสถานที่ถ่ายรูป

หัวข้อ 6

แบบทดสอบหลังเรียน

คลิกเพื่อทำแบบทดสอบ

©2015 itedonline.com All Rights Reserved.
ศูนย์การเรียนรู้การสอนผ่านเครือข่ายเทคโนโลยีสารสนเทศ
สำนักพัฒนาเทคนิคศึกษา มหาวิทยาลัยเทคโนโลยีพระจอมเกล้าพระนครเหนือ (www.itedonline.com)

การดูแลคะแนน

1. การเลือกดูคะแนนแบบทดสอบก่อนเรียน และหลังเรียนรวมถึงคะแนนกิจกรรมอื่นๆ สามารถเรียกดูได้ทางเมนูด้านขวาของบทเรียน “คะแนนทั้งหมด”

เรียกดูคะแนนกิจกรรม

2. ระบบแสดงรายการคะแนนของผู้เรียนทั้งแบบทดสอบก่อนเรียน และหลังเรียน

ลวดลายไทยที่ใช้ในงานสถาปัตยกรรม

User report - User Testsystem

ส่วนงาน	Grade	Range	Percentage	Feedback
ลวดลายไทยที่ใช้ในงานสถาปัตยกรรม				
แบบทดสอบก่อนเรียน	-	0-20	-	
แบบทดสอบหลังเรียน	-	0-20	-	
Course total	-	0-100	-	

©2015 itedonline.com All Rights Reserved.
 ศูนย์การเรียนรู้การสอนผ่านเครือข่ายเทคโนโลยีสารสนเทศ
 สำนักพัฒนาเทคนิคศึกษา มหาวิทยาลัยเทคโนโลยีพระจอมเกล้าพระนครเหนือ (www.itedonline.com)